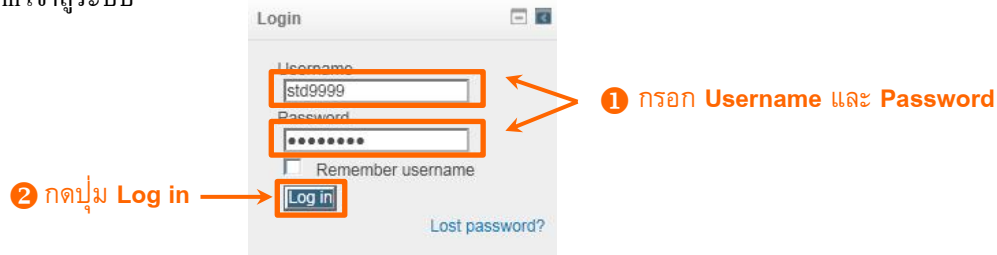


(สำหรับนักเรียน)

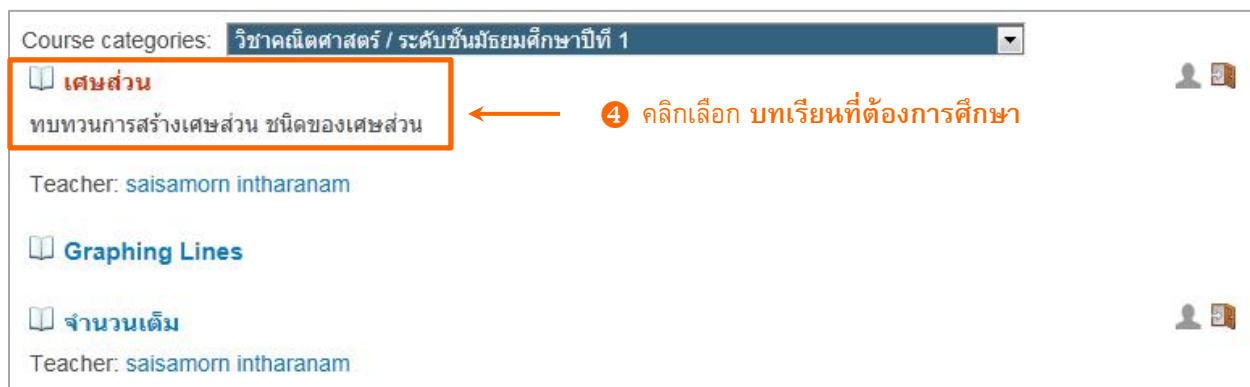
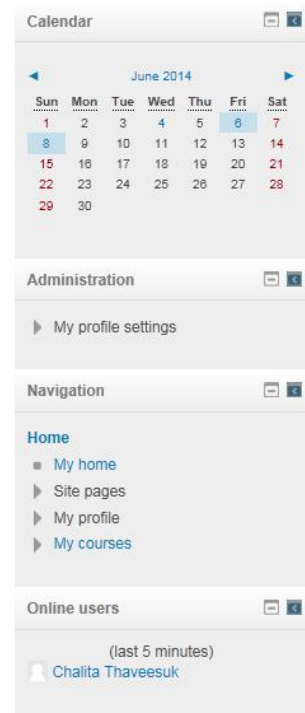
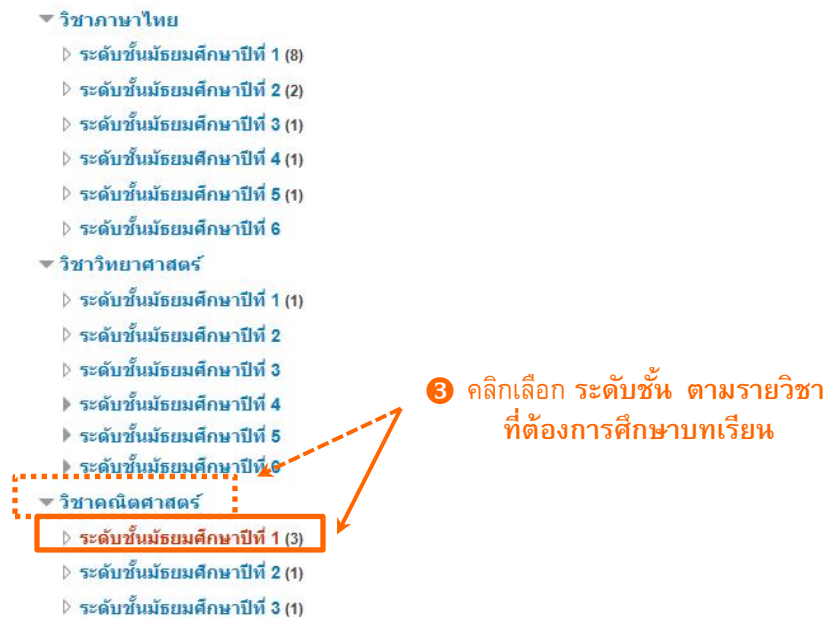
## การลงทะเบียนเรียน

1. เปิดเว็บไซต์ <http://learn.ektra.ac.th/>

2. ทำการ Log in เข้าสู่ระบบ



### Course categories



Home ► Courses ► วิชาคณิตศาสตร์ ► ระดับชั้นมัธยมศึกษาปีที่ 1 ► เศษส่วน

**Navigation**

- Home
  - My home
  - Site pages
  - My profile
- Current course
  - เศษส่วน
    - Participants
    - Badges
    - General
    - การสร้างเศษส่วน
  - My courses
- Administration
  - Course administration
    - Enrol me in this course**
  - My profile settings

นักเรียนสามารถทดสอบความเข้าใจของตัวเอง โดยการคลิกเลือก interactive buile fraction เพื่อเล่นเกม (หากไม่เข้าใจวิธีการเล่น คลิกเลือก VDO Clip Interactive build fraction เพื่อดูตัวอย่าง)

**การสร้างเศษส่วน**

- การสร้างเศษส่วน
- interactive buile fraction
- VDO Clip Interactive build fraction
- แบบฝึกหัด : การสร้างเศษส่วน
- ส่งการบ้าน เรื่อง "เศษส่วน" ครั้งที่ 1

**Search forums**

Go Advanced search ?

**Upcoming events**

ส่งการบ้าน เรื่อง "เศษส่วน" ครั้งที่ 1  
Friday, 6 June, 12:00 AM  
Go to calendar...  
New event...

**Recent activity**

Activity since Monday, 2 June 2014, 4:20 PM  
Full report of recent activity...  
Nothing new since your last login

5 คลิกเลือก **Enrol me in this course** เพื่อลงทะเบียนเรียน  
\*\*\* สำคัญมาก \*\*\*

**Enrolment options**

เศษส่วน

บททวนการสร้างเศษส่วน ชนิดของเศษส่วน

Teacher: saismorn intharanam

▼ **Self enrolment (Student)**

No enrolment key required.

**Enrol me**

6 คลิกปุ่ม **Enrol me**

Home ► Courses ► วิชาคณิตศาสตร์ ► ระดับชั้นมัธยมศึกษาปีที่ 1 ► เศษส่วน

**Navigation**

- Home
  - My home
  - Site pages
  - My profile
- Current course
  - เศษส่วน
    - Participants
    - Badges
    - General
    - การสร้างเศษส่วน
  - My courses
- Administration
  - Course administration
    - Unenrol me from เศษส่วน
    - Grades
  - My profile settings

นักเรียนสามารถทดสอบความเข้าใจของตัวเอง โดยการคลิกเลือก interactive buile fraction เพื่อเล่นเกม (หากไม่เข้าใจวิธีการเล่น คลิกเลือก VDO Clip Interactive build fraction เพื่อดูตัวอย่าง)

**การสร้างเศษส่วน**

- การสร้างเศษส่วน
- interactive buile fraction
- VDO Clip Interactive build fraction
- แบบฝึกหัด : การสร้างเศษส่วน
- ส่งการบ้าน เรื่อง "เศษส่วน" ครั้งที่ 1

**Search forums**

Go Advanced search ?

**Upcoming events**

ส่งการบ้าน เรื่อง "เศษส่วน" ครั้งที่ 1  
Friday, 6 June, 12:00 AM  
Go to calendar...  
New event...

**Recent activity**

Activity since Monday, 2 June 2014, 4:26 PM  
Full report of recent activity...  
Nothing new since your last login

สามารถคลิกดูรายละเอียดต่าง ๆ

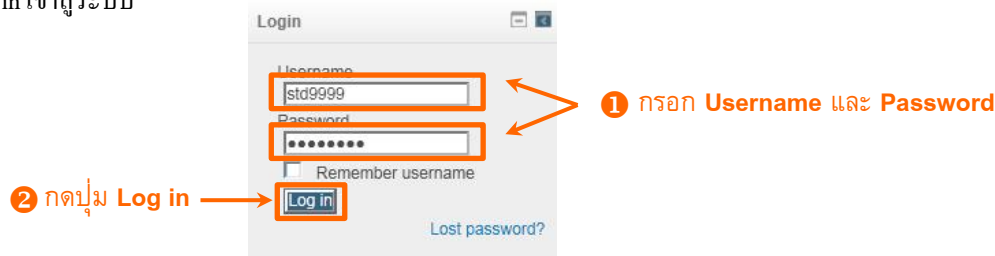
ลงทะเบียนเรียนเรียบร้อยแล้ว ✓



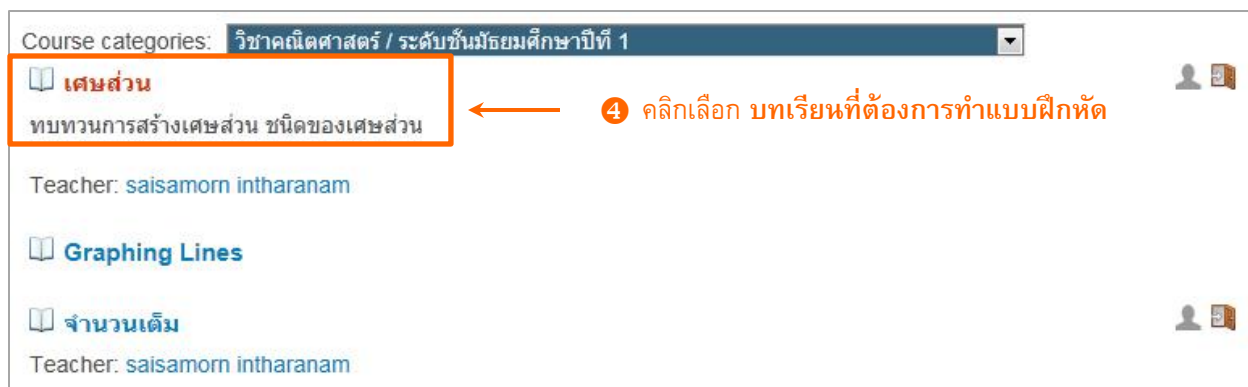
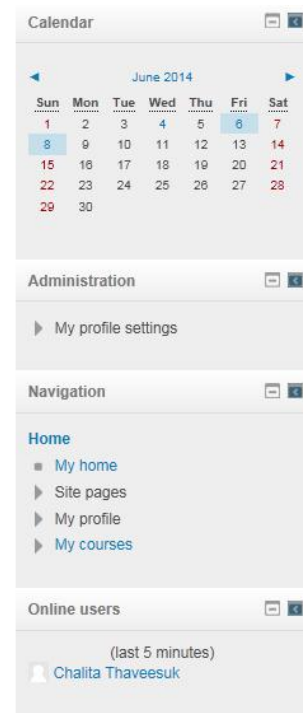
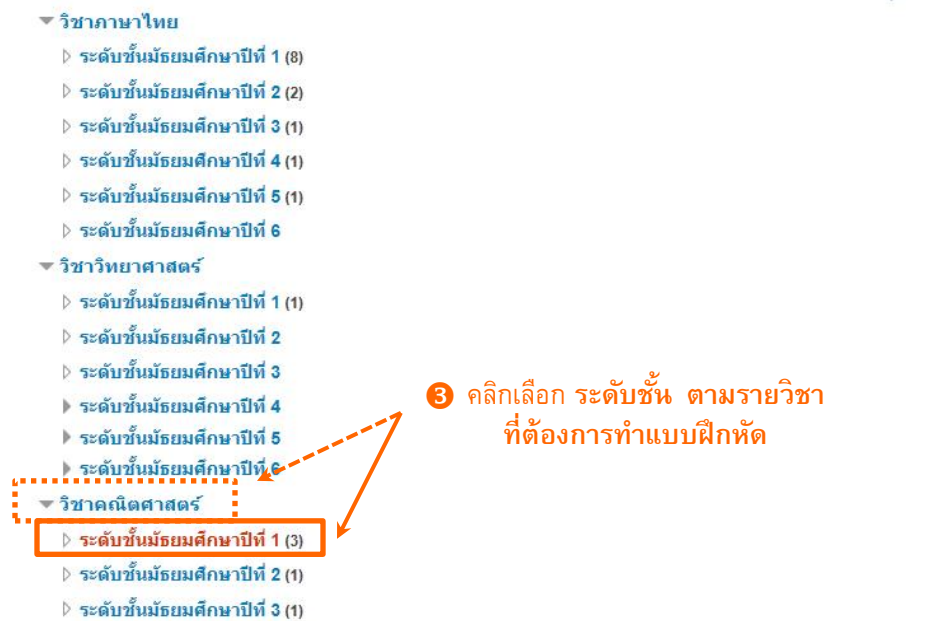
## การทำแบบฝึกหัดและดูคะแนนการทำแบบฝึกหัด

1. เปิดเว็บไซต์ <http://learn.ektra.ac.th/>

2. ทำการ Log in เข้าสู่ระบบ



### Course categories





การสร้างเศษส่วน

- การสร้างเศษส่วน
- interactive build fraction
- VDO Clip Interactive build fraction
- แบบฝึกหัด : การสร้างเศษส่วน** ← **5** คลิกเลือก แบบฝึกหัด
- ส่งการบ้าน เรื่อง "เศษส่วน" ครั้งที่ 1

แบบฝึกหัด : การสร้างเศษส่วน

ฝึกการสร้างเศษส่วนแท้ เศษเกิน หรือจำนวนคละ

Grading method: Highest grade

**6** คลิกปุ่ม **Attempt quiz now** → **Attempt quiz now**

Quiz navigation

1 2 3 4 5 6 7 8 9 10

Finish attempt ...

แบบฝึกหัดมีทั้งหมด 10 ข้อ

Question 1

Not yet answered

Marked out of 1.00

Flag question

เศษส่วนประกอบด้วยอะไรบ้าง

Select one:

- ☐ a. จำนวนนับ ตัวเศษ และตัวส่วน
- ☐ b. ตัวบน ตัวล่าง
- ☒ c. ตัวเศษ และตัวส่วน
- ☐ d. ตัวบน ตัวกลาง ตัวล่าง

**Next** ← **7** คลิกเลือก คำตอบที่ถูกต้อง แล้วกดปุ่ม **Next**

คลิกเลือก คำตอบที่ถูกต้อง แล้วกดปุ่ม **Next** ไปเรื่อยๆ จนกว่าจะครบ 10 ข้อ หรือ หมดชุดแบบฝึกหัด



Quiz navigation

12345678910

Finish attempt ...

แบบฝึกหัด : การสร้างเศษส่วน

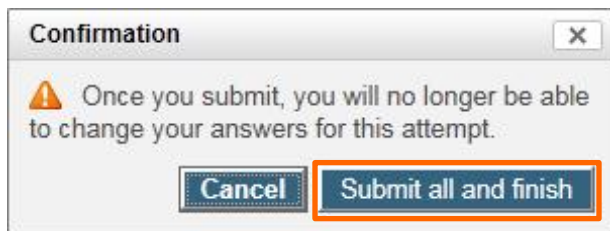
Summary of attempt

| Question | Status       |
|----------|--------------|
| 1        | Answer saved |
| 2        | Answer saved |
| 3        | Answer saved |
| 4        | Answer saved |
| 5        | Answer saved |
| 6        | Answer saved |
| 7        | Answer saved |
| 8        | Answer saved |
| 9        | Answer saved |
| 10       | Answer saved |

Return to attempt
Submit all and finish

หากต้องการ “แก้ไข” คำตอบ ให้คลิกที่ตัวเลขข้อนั้นๆ หรือคลิกปุ่ม **Return to attempt**

**8** กดปุ่ม **Submit all and finish** → เมื่อแก้ไขเรียบร้อยแล้ว



**9** กดปุ่ม **Submit all and finish** เพื่อยืนยันการส่ง

นักเรียนสามารถดูรายละเอียดต่าง ๆ ได้ ข้อไหนตอบถูกข้อไหนตอบผิดอย่างไร

Quiz navigation

12345678910

Show all questions on one page

Finish review

Started on Wednesday, 4 June 2014, 4:58 PM

State Finished

Completed on Wednesday, 4 June 2014, 5:13 PM

Time taken 15 mins 20 secs

Grade 10.00 out of 10.00 (100%)

**Question 1**

Correct

Mark 1.00 out of 1.00

Flag question

เศษส่วนประกอบด้วยอะไรบ้าง

Select one:

- ☐ a. จำนวนนับ ตัวเศษ และตัวส่วน
- ☐ b. ตัวบน ตัวล่าง
- ☒ c. ตัวเศษ และตัวส่วน ถูกต้องนะคะ
- ☐ d. ตัวบน ตัวกลาง ตัวล่าง

Your answer is correct.

The correct answer is: ตัวเศษ และตัวส่วน

หากไม่ต้องการดู Review คลิกคำว่า **Finish review** เพื่อดูหน้าสรุป

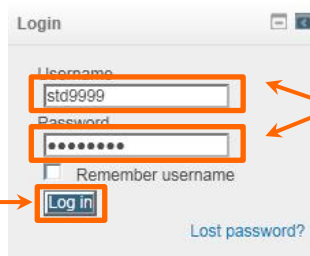
..... คะแนนที่ทำได้

..... คลิก **Next** ดูเฉลยข้อถัดไป

## การส่งการบ้าน/รายงาน และดูคะแนน

1. เปิดเว็บไซต์ <http://learn.ektra.ac.th/>

2. ทำการ Log in เข้าสู่ระบบ



① กรอก Username และ Password

② กดปุ่ม Log in

### Course categories

#### ▼ วิชาภาษาไทย

- ▷ ระดับชั้นมัธยมศึกษาปีที่ 1 (8)
- ▷ ระดับชั้นมัธยมศึกษาปีที่ 2 (2)
- ▷ ระดับชั้นมัธยมศึกษาปีที่ 3 (1)
- ▷ ระดับชั้นมัธยมศึกษาปีที่ 4 (1)
- ▷ ระดับชั้นมัธยมศึกษาปีที่ 5 (1)
- ▷ ระดับชั้นมัธยมศึกษาปีที่ 6

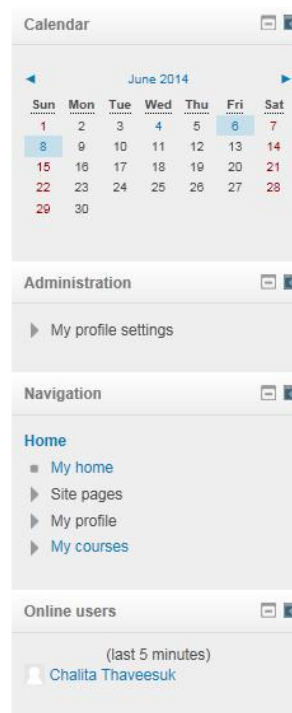
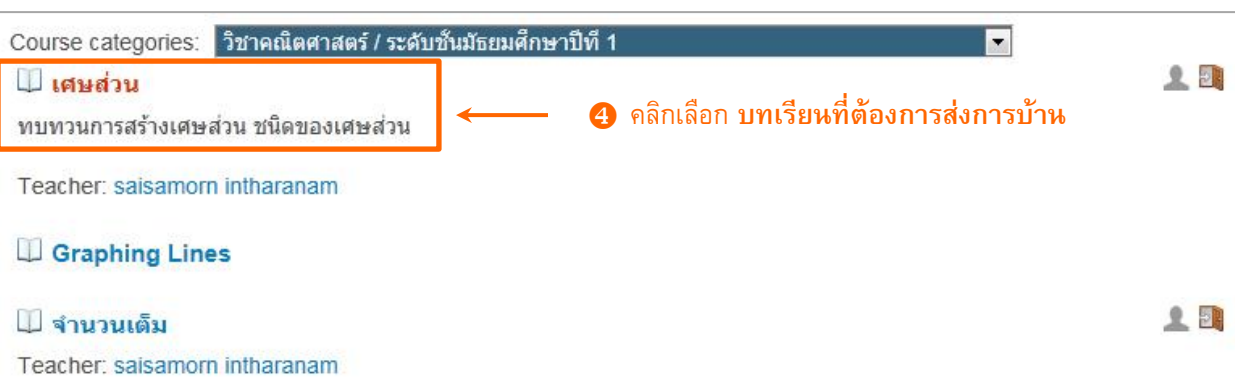
#### ▼ วิชาวิทยาศาสตร์

- ▷ ระดับชั้นมัธยมศึกษาปีที่ 1 (1)
- ▷ ระดับชั้นมัธยมศึกษาปีที่ 2
- ▷ ระดับชั้นมัธยมศึกษาปีที่ 3
- ▷ ระดับชั้นมัธยมศึกษาปีที่ 4
- ▷ ระดับชั้นมัธยมศึกษาปีที่ 5
- ▷ ระดับชั้นมัธยมศึกษาปีที่ 6

#### ▼ วิชาคณิตศาสตร์

- ▷ ระดับชั้นมัธยมศึกษาปีที่ 1 (3)
- ▷ ระดับชั้นมัธยมศึกษาปีที่ 2 (1)
- ▷ ระดับชั้นมัธยมศึกษาปีที่ 3 (1)

③ คลิกเลือก ระดับชั้น ตามรายวิชาที่ต้องการส่งการบ้าน

④ คลิกเลือก บทเรียนที่ต้องการส่งการบ้าน





การสร้างเศษส่วน

- การสร้างเศษส่วน
- interactive buile fraction
- VDO Clip Interactive build fraction
- แบบฝึกหัด : การสร้างเศษส่วน
- ส่งการบ้าน เรื่อง "เศษส่วน" ครั้งที่ 1** ← 5 คลิกเลือก ส่งการบ้าน

ส่งการบ้าน "เศษส่วน" ครั้งที่ 1

ให้นักเรียนศึกษาเพิ่มเติมที่ website : [www.webthaid.com](http://www.webthaid.com) แล้วสรุปส่ง เป็นไฟล์ Word ไม่เกิน 1 หน้ากระดาษ

**Submission status**

|                   |                                   |
|-------------------|-----------------------------------|
| Submission status | No attempt                        |
| Grading status    | Not graded                        |
| Due date          | Wednesday, 11 June 2014, 12:00 AM |
| Time remaining    | 6 days 5 hours                    |

← ระยะเวลาในการส่งการบ้าน

6 คลิกปุ่ม Add submission เพื่อแนบไฟล์การบ้าน → **Add submission**

Make changes to your submission

### ส่งการบ้าน "เศษส่วน" ครั้งที่ 1

ให้นักเรียนศึกษาเพิ่มเติมที่ website : [www.webthaid.com](http://www.webthaid.com) แล้วสรุปส่ง เป็นไฟล์ Word ไม่เกิน 1 หน้ากระดาษ

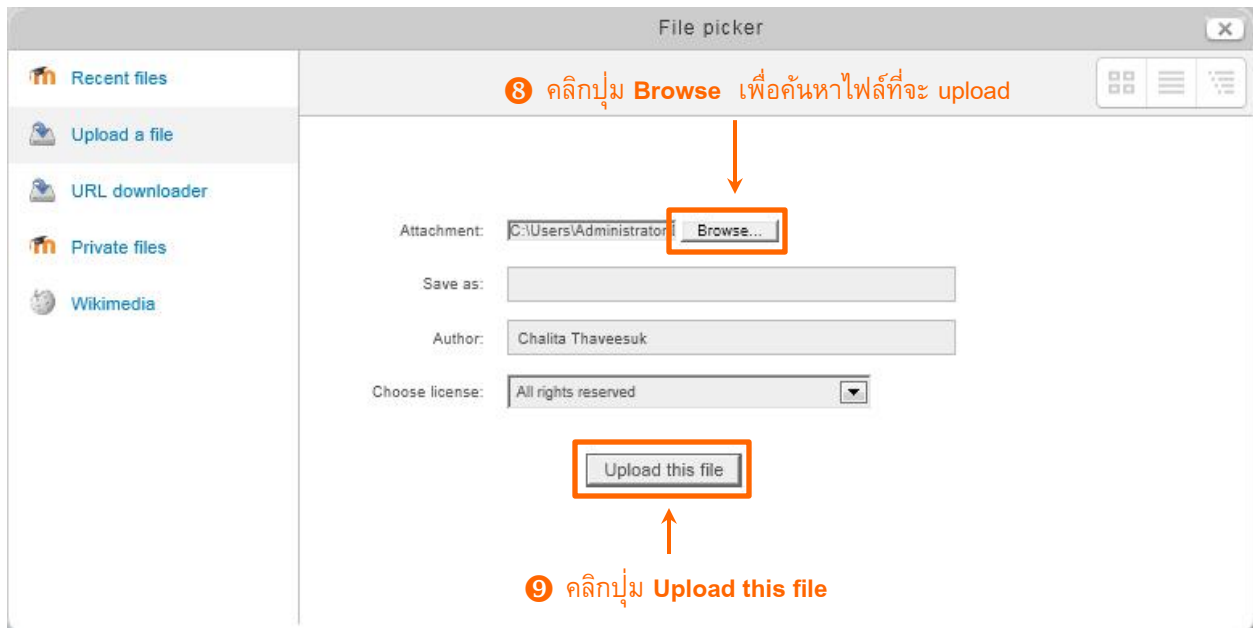
File submissions

Maximum size for new files: 64MB, maximum attachments: 1 - drag and drop not supported

7 คลิก Icon เพื่อ upload ไฟล์

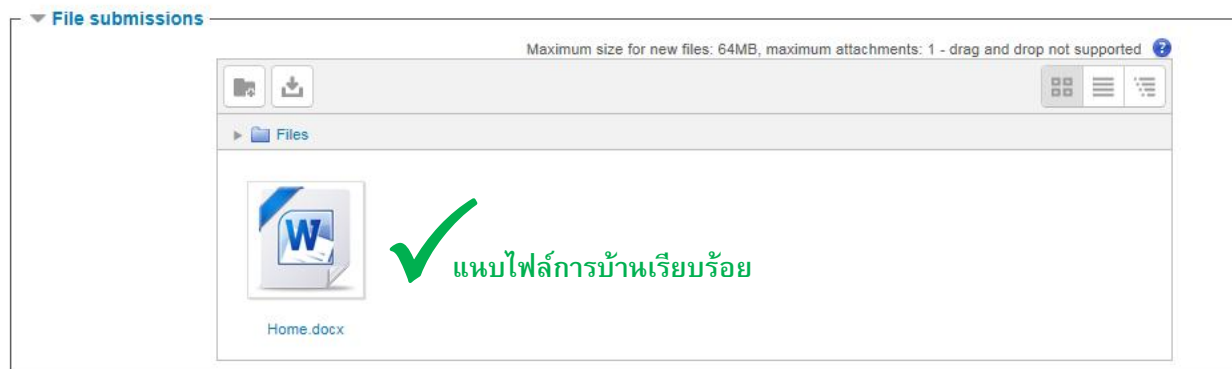
Files

Save changes Cancel



### ส่งการบ้าน "เศษส่วน" ครั้งที่ 1

ให้นักเรียนศึกษาเพิ่มเติมที่ **website** : [www.webthaid.com](http://www.webthaid.com) แล้วสรุปส่ง เป็นไฟล์ Word ไม่เกิน 1 หน้ากระดาษ



10 คลิกปุ่ม Save changes



▼ File submissions

Maximum size for new files: 64MB, maximum attachments: 1 - drag and drop not supported

Files

Home.docx

คลิกที่ Icon ไฟล์งานหากต้องการลบไฟล์

Edit Home.docx

Download Delete

คลิกปุ่ม Delete

Name: Home.docx

Author: Chalita Thaveesuk

Choose license: All rights reserved

Path: /

Update Cancel

Last modified: 4 June 2014, 6:47 PM


Created: 4 June 2014, 6:47 PM

Size: 17.6KB

ส่งการบ้าน "เศษส่วน" ครั้งที่ 1

ให้นักเรียนศึกษาเพิ่มเติมที่ website : [www.webthaid.com](http://www.webthaid.com) แล้วสรุปส่ง เป็นไฟล์ Word ไม่เกิน 1 หน้ากระดาษ

Submission status

|                     |   |
|---------------------|---|
| Submission status   | Submitted for grading   |
| Grading status      | Not graded  |
| Due date            | Wednesday, 11 June 2014, 12:00 AM   |
| Time remaining      | 6 days 5 hours  |
| Last modified       | Wednesday, 4 June 2014, 6:57 PM   |
| File submissions    |  เศษส่วน.doc |
| Submission comments | Comments (0)  |

สถานะการให้คะแนนของคุณครู

สามารถพูดคุยโต้ตอบกับคุณครูได้

10 คลิกปุ่ม Edit submission หากต้องการแก้ไขไฟล์การบ้าน

Edit submission

Make changes to your submission



## เมื่อคุณครูตรวจการบ้านเรียบร้อยแล้ว

### ส่งการบ้าน "เศษส่วน" ครั้งที่ 1

ให้นักเรียนศึกษาเพิ่มเติมที่ [website : www.webthaid.com](http://www.webthaid.com) แล้วสรุปส่ง เป็นไฟล์ Word ไม่เกิน 1 หน้ากระดาษ

#### Submission status

|                     |   |
|---------------------|---|
| Submission status   | Submitted for grading   |
| Grading status      | Graded ← สถานะเปลี่ยนเป็น Graded  |
| Due date            | Wednesday, 11 June 2014, 12:00 AM   |
| Time remaining      | 6 days 4 hours  |
| Last modified       | Wednesday, 4 June 2014, 6:57 PM   |
| File submissions    | เศษส่วน.doc   |
| Submission comments | <div> Comments (1) <div>  Panlapa Boonsiri - 4 Jun, 19:03<br/>ควรจัดรูปแบบให้สวยงามกว่านี้ </div> <div> Add a comment... </div> <div> Save comment   Cancel </div> </div> |

← สามารถพูดคุยโต้ตอบกับคุณครูได้  
เช่น คุณครูอาจสั่งแก้ไขการบ้าน

Edit submission

Make changes to your submission

#### Feedback

|                   |  |
|-------------------|--|
| Grade             | 16.00 / 20.00 ← คะแนนที่ได้  |
| Graded on         | Wednesday, 4 June 2014, 7:03 PM  |
| Graded by         | Panlapa Boonsiri   |
| Feedback comments | <div> นักเรียนควรเพิ่มเติมแหล่งอ้างอิง </div> <div> ← Comment ของคุณครู </div> |